

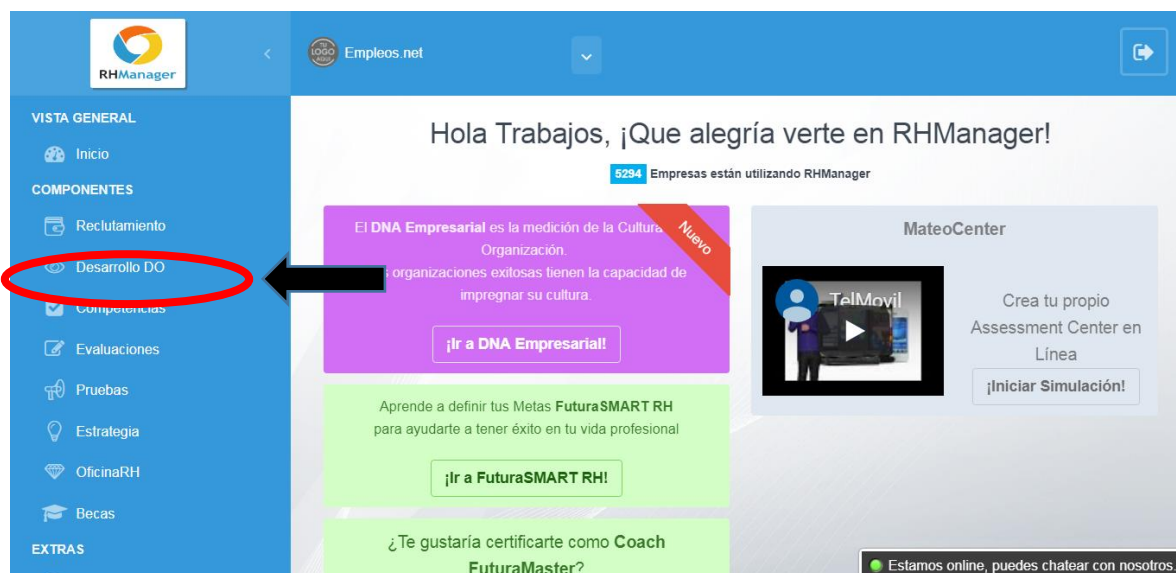


ENCUESTA VIBRA

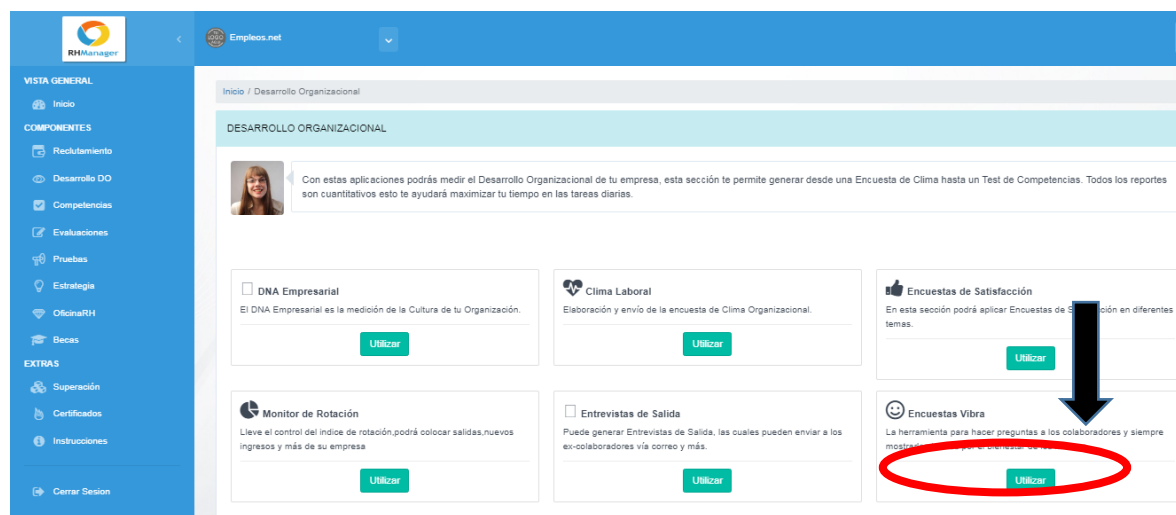
Manual de Uso

ENCUESTA VIBRA

Primeramente, debe hacer clic en la opción **DESARROLLO DO**.




Luego, dar clic en el botón **ENCUESTA VIBRA**.



Luego, debe dar clic en **Programar Nueva Encuesta Vibra**, donde podrá empezar a crear las encuestas.

ENCUESTAS VIBRA



Usando esta sencilla encuesta podrás medir la vibra de tu empresa enviando preguntas en forma periódica a tus colaboradores.
Sugerencia: Te recomendamos programar una pregunta semanal o quincenal, lo que te permitirá obtener una medición representativa de la vibra de tu empresa.

Mis Encuestas Vibra

Encuesta Vibra En Curso

No tienes ninguna encuesta Vibra ejecutándose

[Programar Nueva Encuesta Vibra](#)

Se abrirá una nueva ventana donde debe llenar las casillas correspondientes: **Nombre de la Encuesta**, **Descripción de la Encuesta**, **Fecha de envío**, **Pregunta** e **Invitados**.

Inicio / Desarrollo Organizacional / Encuestas Vibra / Programar

[← Regresar](#)

ENCUESTAS VIBRA

Programar Preguntas Vibra

Aquí puedes programar las preguntas que te permitan conocer la Vibra de tu Empresa.

Importante: Por favor plantear las preguntas para que se puedan responder con la escala Likert (Muy en desacuerdo, En desacuerdo, Neutro, De acuerdo, Muy de acuerdo)
Para sacar el máximo beneficio de Vibra, no envíes más de una preguntas por semana.

Información General

Nombre de la Encuesta

Nombre de la Encuesta

Descripción de la Encuesta

Descripción de la Encuesta

Preguntas

Fecha de Envío

[Seleccionar de Catálogo de Preguntas](#)

Pregunta

Digite el objetivo a cumplir o a medir para la fecha de Revision de este Plan de Accion

[+Agregar Pregunta](#)

En la sección **Preguntas**, puede dar clic en **Seleccionar de Catálogo de Preguntas**, y se abrirá la siguiente ventana con **21 áreas** diferentes de preguntas predefinidas para que pueda elegir:



Para elegir las que necesite, debe dar clic en **Seleccionar**. Para añadir otra pregunta que desee, debe dar clic en **Agregar Pregunta**.

Preguntas

Fecha de Envío [Seleccionar de Catálogo de Preguntas](#)

Pregunta

[+Agregar Pregunta](#) ←

Luego, debe ingresar una a una las direcciones de email de los **Invitados** que desee en el campo indicado y luego dar clic en **Guardar Encuesta Vibra**.

Preguntas

Fecha de Envío [Seleccionar de Catálogo de Preguntas](#)

Pregunta

[+Agregar Pregunta](#)

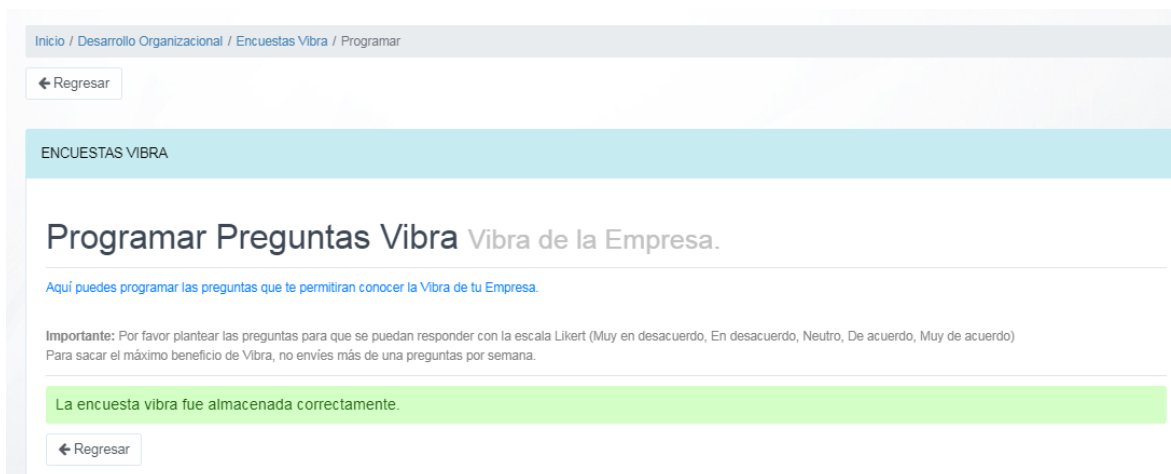
Invitados

Ingrese un email por línea, no utilizar , o ; (signos de coma ni punto y coma)
No utilizar Correos Grupales para evitar que los resultados se distorcionen.

Prellenar con Grupo de Emails (Administrar)
Grupos de Correos no creados.

←

Al guardar la encuesta, le mostrará la siguiente ventana que confirma que la encuesta se guardó exitosamente:



Para ver la encuesta, puede dar clic en **Regresar** y se mostrará en la lista **Mis Encuestas Vibra**:



Desde esta ventana, puede tomar las siguientes **Acciones**:

- 1 Editar Encuesta
- 2 Ver PDF

Con esto, ya habrá finalizado la creación de nuevas encuestas en la opción **ENCUESTA VIBRA**